

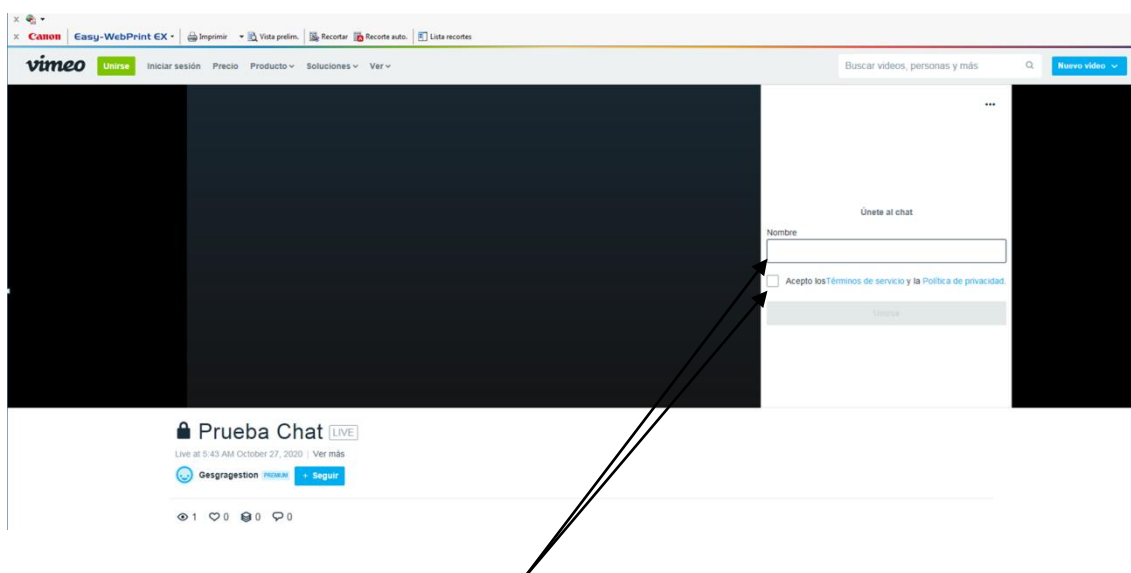
MANUAL PARA ACCESO A LA FORMACIÓN A TRAVÉS DE LA PLATAFORMA VIMEO

1.- Desde un ordenador.

Se aconseja acceder desde el navegador Chrome o Mozilla.

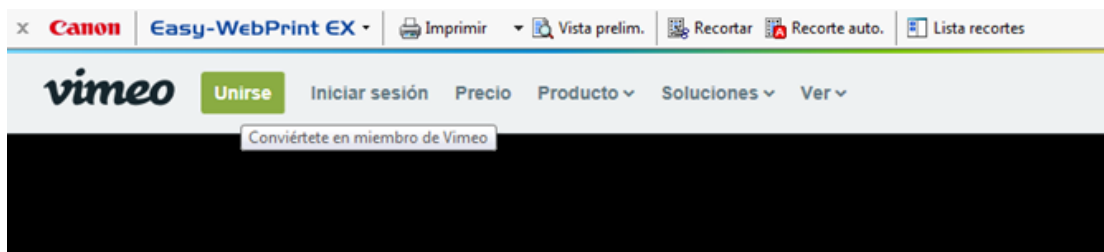
1.1.- Acceder directamente al curso (más sencillo):

1. Pinchar enlace del curso.
2. Unirse al chat: identificarse (nombre apellido) y aceptar los términos.

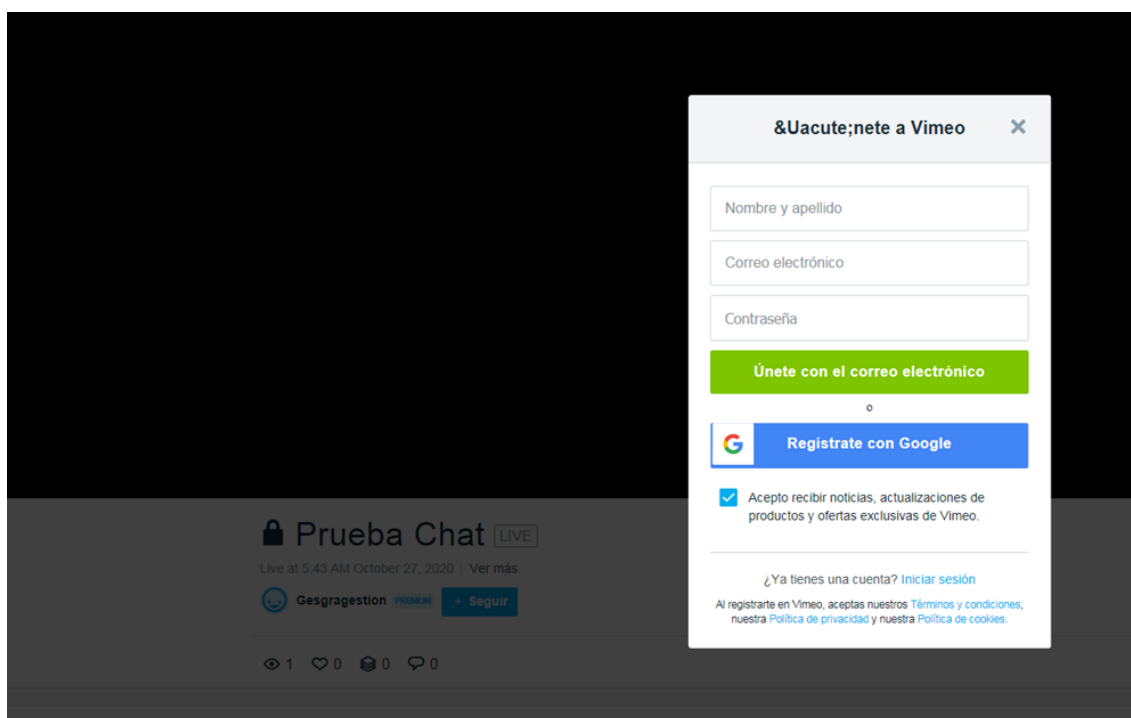


1.2.- Crear un usuario en VIMEO.

1. Pinchar el botón verde de “unirse” en la parte superior izquierda.



2. Rellenar datos de nombre y apellido, mail y contraseña. También puedes registrarte a través de tu cuenta de Google.



3. Te llegará un correo electrónico en la cuenta que hayas indicado con un enlace para verificar el mail.
4. Una vez verificado, accede de nuevo al curso mediante el enlace del mismo.

2.- Desde un dispositivo móvil o Tablet.

- 1.- Descargar e instalar Vimeo desde el app Store de tu dispositivo. Se puede acceder sin la descarga, pero si es así no se dispondrá de Chat para hacer consultas.
- 2.- Acceder a la URL del curso. Cuando el dispositivo pregunte con que aplicación desea abrirla, seleccionar la aplicación de vimeo.